

GED 온라인 지원 매뉴얼

학생용
[성균관대영재교육원]



한국교육개발원
KOREAN EDUCATIONAL DEVELOPMENT INSTITUTE



영재교육연구센터
NATIONAL RESEARCH CENTER FOR GIFTED AND TALENTED EDUCATION

학생 지원 순서 요약

- ① ■ 홈페이지 <https://ged.kedi.re.kr> 접속
- ② ■ GED에 처음 온 학생은 **회원가입**
■ 아이디가 이미 있는 학생은 꼭 **기존 아이디**를 사용
- ③ ■ 학생 아이디로 **로그인**
- ④ ■ **선발** 아이콘 클릭
- ⑤ ■ **영재지원 (학생)** 아이콘 클릭
- ⑥ ■ **지원서 작성** 클릭
- ⑦ ■ 화면을 따라 순차적으로 영재지원 및 완료
- ⑧ ■ **지원서를 출력**해서 선생님께 제출
- ⑨ ■ 선발요강에서 이후 일정을 확인
- ⑩ ■ 합격자 발표일에 합격 확인

1 시스템 접속

◇ 안내

- ▶ 안녕하세요. 전국의 영재교육을 희망하는 학생과 학부모 여러분. 환영합니다.
안내해드리는 순서에 따라 쉽고 편리한 온라인 지원을 해보시기 바랍니다.

① 홈페이지 (<https://ged.kedi.re.kr>) 에 접속합니다.

안내 꼭 크롬 브라우저를 이용하세요!



(O)



(X)

안내

포털에서 “영재교육종합데이터베이스” 또는 “GED” 로 검색하셔도 됩니다.

②

GED에 처음 오신 분은 회원가입을 합니다.

이미 아이디가 있는 학생은 꼭 이전 아이디를 사용하세요.

주의 학생의 아이디를 매번 새로 만들어야 하나요?

- ▶ 절대 안됩니다. 꼭 이전에 사용한 아이디를 다시 사용하세요
- ▶ 학생의 아이디가 이전과 다를 경우 발달기록부 연동이 안됩니다.

주의 학부모 이름으로 가입하고 지원해도 되나요?

- ▶ 절대 안됩니다. 지원자 이름이 학부모님이 되어 지원이 무효가 됩니다.
- ▶ 회원가입을 잘못하신 경우 새로 회원가입을 진행하세요.

③ ■ 학생 아이디로 로그인 합니다.



안내 휴대폰 번호가 변경되서 문자를 못받는 경우

▶ GED로 전화해서 본인 확인 후 임시 비밀번호를 안내받으세요.

안내 로그인에 10번 실패해서 잠긴 경우

▶ GED로 전화해서 본인 확인 후 잠금해제를 풀어주세요.

2 영재 지원하기

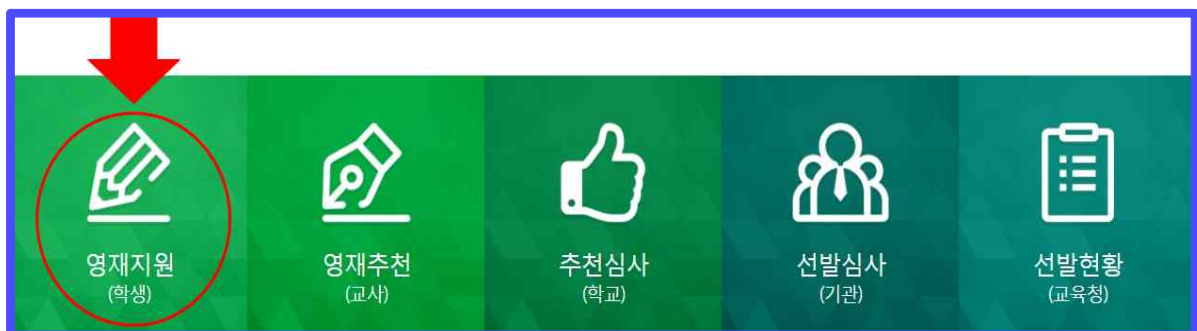
◇ 안내

▶ 학생 아이디로 로그인 하셨다면, 영재교육 지원서를 작성해보겠습니다!

① ■ 선발 아이콘을 클릭합니다.



② ■ 영재지원 (학생) 아이콘을 클릭합니다.



③ ■ 지원서 작성을 클릭합니다.



④ ■ 순서대로 정보를 입력하고 다음으로 진행합니다.

온라인 지원하기					나의 지원 보기				
1. 지원학생 정보입력	2. 보호자정보입력	3. 학교/학년입력	4. 사진등록	5. 지원과정 선택					
6. 선발요강확인	7. 검사지 작성	8. 지원유형선택	9. 개인정보제공동의	10. 지원완료					

안내 4단계 사진 등록까지 지원 학생의 인적사항 기재

▶ 4단계까지 주어진 양식에 맞춰 지원 학생 및 보호자의 인적 사항 기재해 주시면 됩니다.

⑤

■ 지원 과정 선택

5. 지원과정 선택

★ 필수

교육연도 2024년 소제시도 서울

2024년의 학생 학년 ☐ 초1 ☐ 초2 ☐ 초3 ☒ 초4 ☒ 초5 ☒ 초6 ☒ 중1 ☐ 중2 ☐ 중3 ☐ 고1 ☐ 고2 ☐ 고3

지역교육청 전체 기관유형 전체

교육영역 ☐ 수학 ☐ 과학 ☐ 수,과학 ☐ 정보과학 ☐ 인문사회 ☐ 외국어 ☐ 발명 ☐ 음악 ☐ 미술 ☐ 체육 ☐ 융합 ☐ 기타

지원기관명 성균관대

목록 수 10건 적용

검색

도움말
아래 자동으로 검색된 모집과정 중에서 찾아보시고, 검색 결과가 너무 많으면 선택 조건을 하나씩 넣고 검색해보세요.

안내 지원학년, 지원기관명 검색

▶ 2024학년도 기준 지원 학생 학년 선택 (현재 초3일 경우 초4 선택) 및 지원기관명에 '성균관대' 입력 후 검색을 눌러주세요.

• 모집과정 총 4 건

No	시도	지역	지원기관	모집과정명	교육영역	교육학년	지원시작일	마감일	문의번호	지원
4	서울	본청	성균관대영재교육원	중등 1학년 과정	인문사회	중1	2023-09-11 09:00:00	2023-09-15 17:00:00	02-760-0722	지원하기
3	서울	본청	성균관대영재교육원	초등 4학년 과정	인문사회	초4	2023-09-11 09:00:00	2023-09-15 17:00:00	02-760-0722	지원하기
2	서울	본청	성균관대영재교육원	초등 5학년 과정	인문사회	초5	2023-09-11 09:00:00	2023-09-15 17:00:00	02-760-0722	지원하기
1	서울	본청	성균관대영재교육원	초등 6학년 과정	인문사회	초6	2023-09-11 09:00:00	2023-09-15 17:00:00	02-760-0722	지원하기

▶ 지원 학생의 교육 학년 확인 및 '지원하기' 클릭

⑥ ■ 선발 요강 확인

6. 선발요강확인

모집요강

다운로드

도움말

모집요강을 꼭 다운로드받아 확인해주세요

지원기관명	성균관대영재교육원	시도	서울	과정명	초등 6학년 과정
대상학년	초6	영역	인문사회	사전필수여부	Y
지원마감일시	2023-09-15 17:00:00		교사추천마감일시	2023-09-18 17:00:00	
지원취소 가능일	2023-09-18 23:59:59				
시도그룹	지역그룹				
서울	등부 서부 남부 북부 중부 강등승파 강서양천 강남서초 등각관악 성등광진 성북강북				
지원자격	<p>2024학년도 전월 지원 사무비 2024학년도 교육과정 수준 이하 서울특별시 교육청 산하 학교에 재학 중인 학생</p> <p>1. 초등 4과정: 2024년 기준 서울특별시 교육청 산하 초등학교 6학년 재학생</p> <p>2. 초등 5과정: 2024년 기준 서울특별시 교육청 산하 초등학교 6학년 재학생</p> <p>3. 초등 6과정: 2024년 기준 서울특별시 교육청 산하 초등학교 6학년 재학생</p> <p>4. 초등 1과정: 2024년 기준 서울특별시 교육청 산하 중학교 1학년 재학생</p>				
선발일정	<p>1. 1단계 전월 온라인 서류 접수 (지원서, 자기소개서 및 추천서)</p> <p>- 지원서, 자기소개서: 9월 11일(월) 09:00 - 9월 16일(금) 17:00 (6일2차)</p> <p>- 교사 추천서: 9월 11일(월) 09:00 - 9월 16일(금) 17:00 까지 접수 가능</p> <p>2. 1단계 전월 우편 서류 접수 [학교생활기록부 II 1주, 전월로 남주 확인증 1주, 사의응답대상자 증명서주(비당자만)]</p> <p>- 9월 18일(월) 소인본 서류만 인정</p> <p>- 제출 주소: 서울특별시 중구 성관로 26-2 성관대학교 도서관 60418호</p> <p>3. 1단계 전월 합격자 발표</p> <p>- 10월 08일(금) 17:00 개별 문자 공지</p> <p>4. 2단계 전월 다면 평가 접수 (1단계 전월 합격자만 해당)</p> <p>- 10월 11일(수) - 10월 12일(목)</p> <p>5. 2단계 전월 다면 평가 평가 시험</p> <p>- 10월 28일(일) 08:00 - 17:00</p> <p>- 장소: 성관대학교 도서관(구체적인 내용은 추후 공지 예정)</p> <p>6. 최종 합격자 발표</p> <p>- 11월 10일(금) 18:00 개별 문자공지</p> <p>7. 최종 합격자 등록</p> <p>- 11월 13일(월) 08:00 - 11월 14일(화) 18:00</p>				
지원자 주의사항					
기관문의번호	02-760-0722				

이전단계

다음단계

▶ 선발 요강 확인 후 '다음단계' 클릭

⑦

■ 검사지 작성(바로 넘어가면 되는 단계)

1. 지원학생 정보입력	2. 보호자정보입력	3. 학교/학년입력	4. 사진등록	5. 지원과정 선택
6. 선발요강확인	7. 검사지 작성	8. 지원유형선택	9. 개인정보제공동의	10. 지원완료

7. 검사지작성

학생이나 학부모가 작성할 검사지가 없습니다. 다음 단계로 바로 이동해주세요



도움말

- 검사지 작성을 클릭하고 모든 검사지를 작성하세요.
- 검사지는 지원 완료 후에도 선생님의 추천 전까지는 작성·수정할 수 있습니다.

이전단계

다음단계

안내 검사지 작성

- ▶ 성균관대학교 영재교육원의 경우 GED 상에서 검사지 작성을 요구하지 않습니다. 바로 '다음단계' 클릭해 주시면 됩니다.
- ▶ 미리 작성하신 자기소개서 양식은 다음단계에서 첨부해 주시면 됩니다.

⑧

★중요_자기소개서 첨부 및 지원 유형 선택_중요★

8. 지원유형선택

전형유형

☒ 일반전형
 ☐ 사회통합전형

지원자격

☒ 일반추천
 ☐ 특별추천(영재교육수료예정자 등)

* 특별추천(영재교육수료예정 등)전형이 없는 모집과정입니다.

#. 학생 첨부 파일

안내문

첨부된 양식에 맞추어 작성 완료된 자기소개서를 업로드 해 주시길 바랍니다. (성균관대학교 영재교육원에 홈페이지에 공지된 양식과 동일)

양식파일 다운로드

양식 다운로드

파일 1: 선택된 파일 없음

파일저장

파일 삭제

파일 2: 선택된 파일 없음

파일저장

파일 삭제

파일 3: 선택된 파일 없음

파일저장

파일 삭제

*첨부파일은 따로 파일 저장을 해주셔야합니다.

이전단계

다음단계

▶ 전형 유형 선택 후 학생 첨부 파일의 '파일 선택'을 눌러주세요.

8. 지원유형선택

전형유형

☒ 일반전형
 ☐ 사회통합전형

지원자격

☒ 일반추천
 ☐ 특별추천(영재교육수료예정자 등)

* 특별추천(영재교육수료예정 등)전형이 없는 모집과정입니다.

#. 학생 첨부 파일

안내문

첨부된 양식에 맞추어 작성 완료된 자기소개서를 업로드 해 주시길 바랍니다. (성균관대학교 영재교육원에 홈페이지에 공지된 양식과 동일)

양식파일 다운로드

양식 다운로드

파일 1: 초등6과정_성균초등학교...김철수_자기소개서.hwp

파일저장

파일 삭제

파일 2: 선택된 파일 없음

파일저장

파일 삭제

파일 3: 선택된 파일 없음

파일저장

파일 삭제

*첨부파일은 따로 파일 저장을 해주셔야합니다.

이전단계

다음단계

▶ '파일 선택'을 통해 작성하신 성균관대학교 영재교육원 자기소개서 양식을 업로드 해주세요.

6. 선발요강확인

ged.kedi.re.kr 내용:

파일을 저장하면 화면이 새로고침 됩니다. 진행하시겠습니까?

확인

취소

개인정보제공동의

10. 지원완료

8. 지원유형선택

전형유형

☒ 일반전형
 ☐ 사회통합전형

지원자격

☒ 일반추천
 ☐ 특별추천 (영재교육수로예정자 등)

* 특별추천 (영재교육수로예정 등)전형이 없는 모집과정입니다.

#. 학생 첨부 파일

안내문

첨부된 양식에 맞추어 작성 완료된 자기소개서를 업로드 해 주시길 바랍니다. (성균관대학교 영재교육원에 홈페이지에 공지된 양식과 동일)

양식파일 다운로드

↓

양식 다운로드

파일 1:

파일 선택

초등6과정_성균초등학교_김철수_자기소개서.hwp

파일저장

파일 삭제

파일 2:

파일 선택

선택된 파일 없음

파일저장

파일 삭제

파일 3:

파일 선택

선택된 파일 없음

파일저장

파일 삭제

*첨부파일은 따로 파일 저장을 해주셔야합니다.

이전단계

다음단계

▶ 파일 선택 후, 반드시 '파일 저장'을 눌러 주신 후, 진행 확인 창이 뜨면 '확인'을 눌러주세요. '파일 저장'을 누르지 않으면 자기소개서가 누락될 수 있습니다.

8. 지원유형선택

전형유형

☒ 일반전형
 ☐ 사회통합전형

지원자격

☒ 일반추천
 ☐ 특별추천 (영재교육수로예정자 등)

* 특별추천 (영재교육수로예정 등)전형이 없는 모집과정입니다.

#. 학생 첨부 파일

안내문

첨부된 양식에 맞추어 작성 완료된 자기소개서를 업로드 해 주시길 바랍니다. (성균관대학교 영재교육원에 홈페이지에 공지된 양식과 동일)

양식파일 다운로드

↓

양식 다운로드

파일 1:

초등6과정_성균초등학교_김철수_자기소개서.hwp (13.5 KB)

파일 삭제

파일 2:

파일 선택

선택된 파일 없음

파일저장

파일 삭제

파일 3:

파일 선택

선택된 파일 없음

파일저장

파일 삭제

*첨부파일은 따로 파일 저장을 해주셔야합니다.

이전단계

다음단계

▶ 위와 같이 업로드한 칸의 '파일 '저장' 버튼이 사라지고, 업로드가 완료되면 '다음단계'를 눌러주세요.

⑨

■ 개인정보제공동의

9. 개인정보제공동의

선발정보 활용 동의

응시원서 접수부터 합격자 발표까지 전형과정(합격자의 경우 영재교육기관 수료시점까지)에서 응시자 및 보호자의 개인정보(지원서 기재 사항 전체)를 추천교사, 학교선발관리자, 기관선발관리자, 시스템관리자, 교육청·교육지원청선발관리자가 조회하고 활용하는데 동의합니다. (필수) ☒

영재성발달기록부 작성 동의

영재교육기관에 합격한 경우 영재성발달기록부 작성에 활용하는데 동의합니다. (필수) ☒

영재성발달기록부 이관 동의

영재교육기관에 합격한 경우
응시자 및 보호자 개인정보가 영재성발달기록부로 이관 및 제공되는데 동의합니다. (필수) ☒

개인정보 활용 동의

[감염병 확산 방지를 위한 개인정보 활용 내용]
 • 목적: 감염병 확진 또는 자가격리대상여부 확인
 • 활용 정보: 성명, 생년월일, 주소, 소속학교, 학생·학부모 연락처
 • 활용 기관: 질병관리청, 재난안전대책본부 (지방자치단체 관할 포함) 등 코로나 관리 공공 기관
 • 활용 방법: 대상자 명단 대조
 • 활용 기간: 2022학년도 영재교육 대상자 선정을 위한 집합 평가 종료일 까지
 응시자 및 보호자는 이에 동의합니다. (필수) ☒

※ (참고) 영재성발달기록부 이관 및 제공

※ - 영재교육기관에서는 영재교육진흥법 제38조의2, 제36조에 따라 온라인 영재성발달기록부인 영재성발달기록부를 작성합니다.
이를 위해 영재교육기관에 합격한 학생의 정보는 GED 영재성발달기록부로 아래와 같이 이관되며 제공됩니다.

※ 이관정보: 학생 (이름, 생년월일, 이메일, 자택번호, 휴대전화번호, 주소, 사진), 학부모 (성명, 휴대전화번호)

※ 개인정보제공자: 영재교육기관 관리자(해당 기관), 영재교육 교강사(해당 학급), GED 시스템 관리자

이전단계

저장및지원

안내

개인정보제공동의

▶ 안내된 사항들을 잘 읽어보신 후, 동의 여부 확인 후, 저장 및 지원 클릭 해주시면 됩니다.

⑩

■ 온라인 접수 지원 완료



No	연도	지원기관	지원과정	지원사작일	지원마감일	지원일자	추천마감일	내용확인
1	2024	성균관대영재교육원	초등 6학년 과정	2023. 09. 07	2023. 09. 15 17:00:00	2023. 09. 07	2023. 09. 18 17:00:00	<div> <div> <div></div> <div> <div></div> <div></div> </div> </div> <div> <div></div> <div></div> </div> </div>

안내 온라인 접수 지원 완료

- ▶ 온라인 접수 지원이 완료되면 위와 같은 화면을 확인하실 수 있습니다.
- ▶ '나의 지원보기'를 클릭하시면 위와 같이 지원 내역을 보실 수 있습니다.
- ▶ 온라인 접수 완료 이후 '교사 추천서 등록' 및 '우편 서류 제출'이 모두 완료되어야 성균관대영재교육원 1단계 전형 접수가 완료 되는 점 유의하시길 바랍니다.

4

나의 지원보기

◇ 안내

- ▶ 영재교육 지원서를 잘 작성하셨나요?
- ▶ 지금부터는 내가 한 영재지원을 확인하는 방법을 알아보겠습니다.

① ■ 나의 지원보기를 클릭합니다.



② ■ 지원서를 수정하려면 지원확인/수정/취소를 클릭합니다.

지원현황

지원취소현황

교육연도

2023년

검색

No	연도	지원기관	지원과정	지원시작일	지원마감일	지원일자	추천마감일	내용확인
1	2023	충남연수용영재교육원	초5 과학반	2022. 09. 13	2022. 11. 10 23:59:59	2022. 09. 13	2022. 11. 16 23:59:59	<div> <div> <div>지원확인/수정/취소</div> <div>광고다옴로드</div> <div>지원서 출력</div> <div>수험표 출력</div> </div> </div>

전행 단계1

지원서작성

교사추천

선정심사위원회

합격자발표

합격자발표일

1차 합격자 발표일 : 2022년 12월 06일 16시 00분 00초
최종 합격자 발표일 : 2022년 12월 30일 16시 00분 00초

기관문의번호





043-1111-2222

전행 단계 내용1

최종 합격자발표 대기중 (발표일 : 2022년 12월 30일 16시 00분 00초)
(최종합격자발표 대기중 메시지는 지원한 학생 모두에게 표시됩니다. 이견단계에서 이미 불합격한 학생은 최종합격자가 될 수 없습니다.)

1

③ ■ 추천여부 확인하기

지원현황					지원취소현황			
교육연도		2023년 ▼						
검색								
No	연도	지원기관	지원과정	지원시작일	지원마감일	지원일자	추천마감일	내용확인
1	2023	충남연수용영재교육원	초5 과학반	2022. 09. 13	2022. 11. 10 23:59:59	2022. 09. 13	2022. 11. 16 23:59:59	달함
<div style="text-align: right;"> 지원확인/수정/취소 공고다운로드 지원서 출력 수험표 출력 </div>								
전형 단계1		<div style="display: flex; justify-content: space-around; align-items: center;"> <div style="text-align: center;">  지원서작성 </div> <div style="text-align: center;">  교사추천 </div> <div style="text-align: center;">  선정심사위원회 </div> <div style="text-align: center;">  합격자발표 </div> </div>						
합격자발표일		1차 합격자 발표일 : 2022년 12월 06일 16시 00분 00초 최종 합격자 발표일 : 2022년 12월 30일 16시 00분 00초						
기관문의번호		043-1111-2222						
전형 단계 내용1		<div style="display: flex; align-items: center;"> 추천인없음 ★ </div>						

안내 추천교사가 추천을 안하시고 계십니다.

▶ 추천마감일이 다가오는데 추천인 없음 또는 추천서 작성 중으로 나오면 추천교사분께 다시 추천을 부탁드립니다.

④

■ 진행상태 확인 방법

No	연도	지원기관	지원과정	지원시작일	지원마감일	지원일자	추천마감일	내용확인
1	2023	충남연수용영재교육원	초5 과학반	2022. 09. 13	2022. 11. 10 23:59:59	2022. 09. 13	2022. 11. 16 23:59:59	달임
<div> <div>지원백인/수결/취소</div> <div>공고다운로드</div> <div>지원서 출력</div> <div>수험표 출력</div> </div>								
전형 단계1		<div> <div>지원서작성</div> <div>교사추천</div> <div>학교추천위원회</div> <div>선정심사위원회</div> <div>합격자발표</div> </div>						
합격자발표일		1차 합격자 발표일 : 2022년 12월 06일 16시 00분 00초 최종 합격자 발표일 : 2022년 12월 30일 16시 00분 00초						
기관문의번호		043-1111-2222						
전형 단계 내용1		학교심사통과 / 기관심사1단계심사중						
1차 응시자 안내문								

안내

어떻게 내 상태를 알 수 있나요?

▶ 전형단계 내용에서 확인할 수 있습니다.

전형단계 내용	추천 상태
추천인없음	아직 추천인이 없습니다.
추천서작성중	선생님이 추천서를 작성하고 계신 상태입니다.
추천완료	선생님이 추천을 완료하신 상태입니다.
기관심사1단계심사중	온라인 전형 접수 완료 후 1단계 심사가 진행중인 상태입니다.

감사합니다.